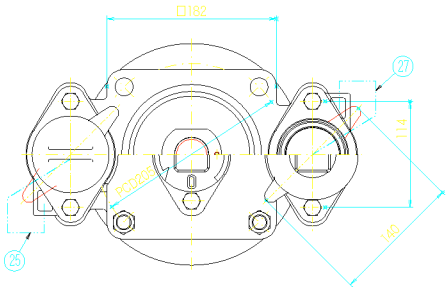
□182
PCD205
114
140

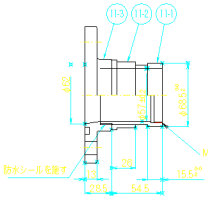
防水シールを施す
M6
28
15.6
28.6
54.5

口金詳細図

部品	部品名称	材質	個数
11-1	差し込口	SUS304	1
11-2	押し輪	CAC406	1
11-3	フランジ	CAC406	1

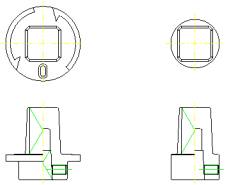
左廻り開き
右廻り開き

キャップ詳細図

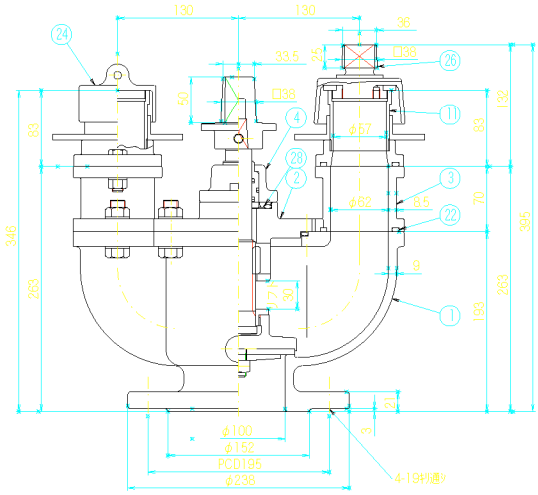
130
130
36
33.5
□38
□38
50
φ67
φ62
8.5
9
7
30
83
346
283
83
70
283
195
182
12
3
φ100
φ152
PCD195
φ238
4-10φ通り

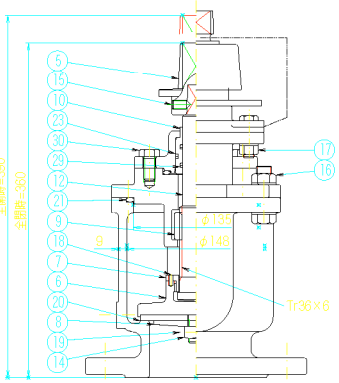
全開時=390
全開時=260
φ136
φ146
9
Tr36×6

30	六角ボルト	SWCH	2	
29	Oリング	NBR	1	
28	Oリング	NBR	1	
27	止めフタチェーン	SWRM	1式	
26	止めフタ	FC200	1	
25	フタチェーン	SWRM	1式	
24	フタ	FC200	1	
23	Oリング	NBR	2	
22	Oリング	NBR	4	
21	Oリング	NBR	1	
20	弁座	水道用ゴム	1	
19	割ピン	C2700W	1	
18	六角穴付止めネジ	SUS304	1	
17	六角ボルト・ナット	SUS304	4	
16	六角ボルト・ナット	SWCH	8	
15	六角穴付止めネジ	SUS304	1	
14	六角ナット	C3604B	1	
12	弁棒	C3771B	1	
11	口金	SUS304,CAC406	2式	
10	Oリングケース	ポリアセタール	1	
9	メネジコマ	CAC406	1	
8	弁座押え	CAC406	1	
7	弁抽さえ	CAC406	1	
6	弁体	CAC406	1	
5	キャップ	FCD450-10	1	
4	パッキン箱	FCD450-10	1	
3	継ぎ足し管	FCD450-10	2	
2	弁フタ	FCD450-10	1	
1	弁箱	FCD450-10	1	
	部品名称	材質	個	適用

承	検	設	製	尺度
			清勝 水也	1/4

製図年月日 2003年 5月 7日

備考 0000000000
旧図番 0000000-00

JWWA 00000 00100
水道用 00000 仕切弁
双口 00000 00000 7.5K

図番	フォルダー番号
000-000 △1	00000

協和工業株式会社

WUH01-100-000-00